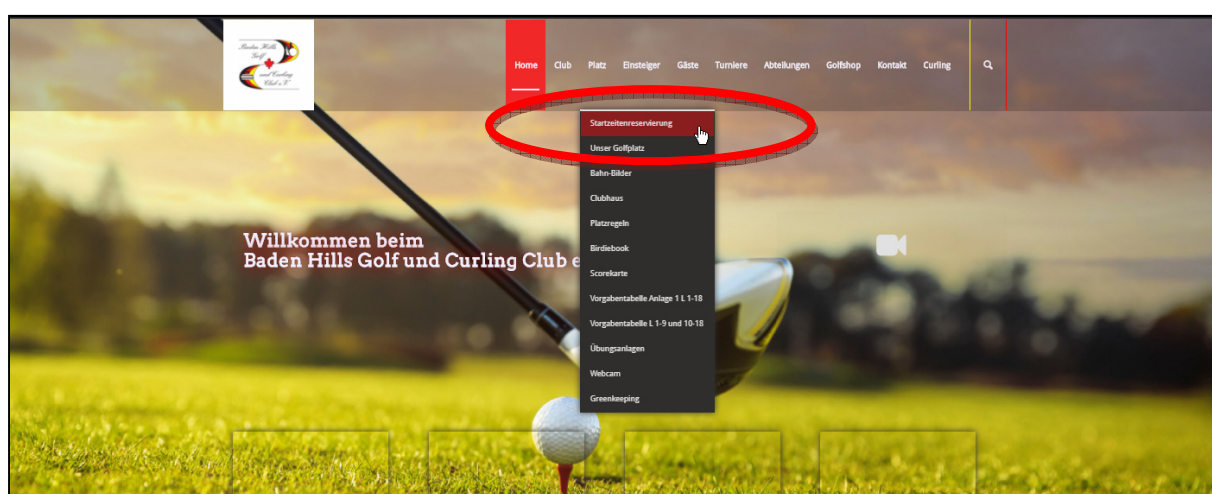


Freunde hinzufügen und Freundesliste bearbeiten

In dieser Beschreibung lesen Sie, wie Sie ganz einfach Freunde zu Ihrer Freundesliste hinzufügen können und somit den Reservierungsprozess weitestgehend vereinfachen können. Wenn Sie Freunde zu Ihrem Profil hinzufügen, können Sie diese bei Ihrer nächsten Startzeitbuchung mit einem Klick dazu buchen


Schritt 1 – Webseite aufrufen

Gehen Sie auf die Startseite des BHG&CC (www.baden-hills.de) und klicken Sie unter dem Reiter „Platz“ auf das Wort „Startzeitenreservierung“.



Schritt 2 – Login aufrufen

Um sich am System anzumelden klicken Sie in dem neu geöffneten Fenster auf „Login“



Freunde hinzufügen und Freundesliste bearbeiten

Schritt 3 – Einloggen

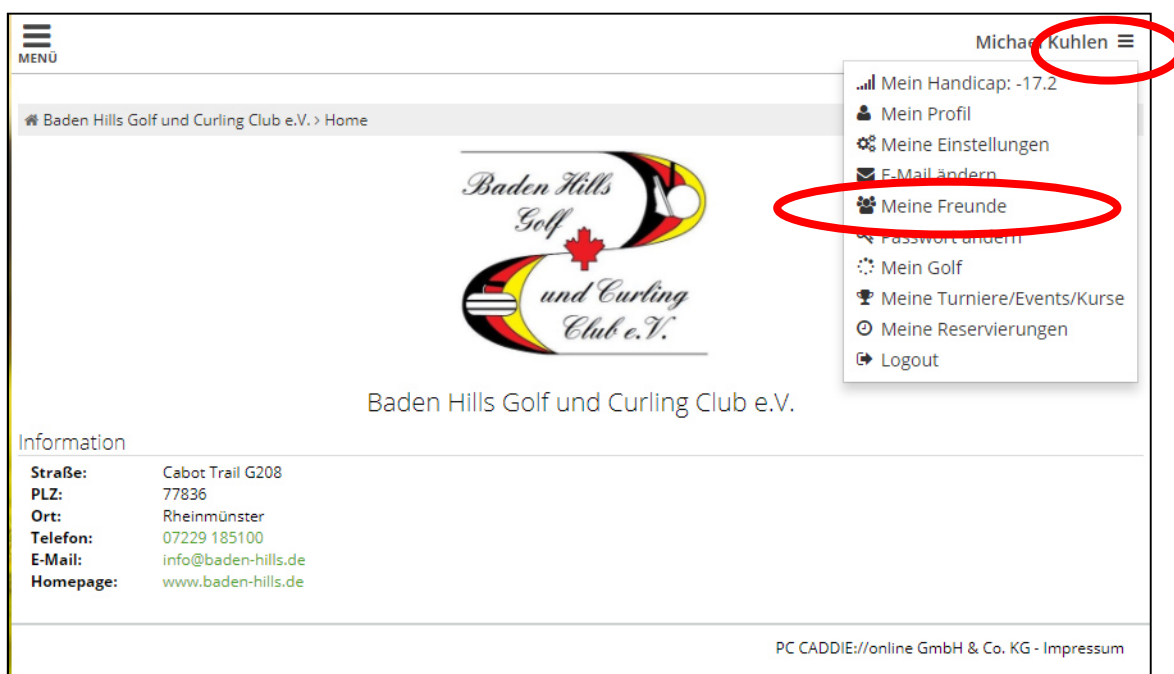
Bitte geben Sie hier Ihre Mailadresse und Ihr Passwort ein und klicken Sie im Anschluss auf „Login“



The image shows the login page of the PC CADDIE online system. The background is a blurred image of a golf club on a green. The page features the PC CADDIE logo at the top, followed by a green button labeled 'ANMELDUNG'. Below this is a text input field with the placeholder 'Bitte geben Sie Ihre Zugangsdaten ein.' and a user input field containing 'maximilian.mustermann@mail.co'. A password field with masked characters is also present. A green button labeled 'Login' is circled in red, with a large black arrow pointing to it from the right. Below the 'Login' button are four more green buttons: 'Ohne Anmeldung weiter', 'Zugangsdaten vergessen', and 'Neues Benutzerkonto anlegen'.

Schritt 4 – Freunde Menu

(1) Klicken Sie auf die drei Striche neben Ihrem Namen in der oberen rechten Ecke. Es öffnet sich ein Menu. (2) Klicken Sie auf „Meine Freunde“.



The image shows a user profile page for 'Michael Kuhlen'. The user's name and a hamburger menu icon are circled in red. A dropdown menu is open, showing various options. The option 'Meine Freunde' is circled in red. The page also displays the club's logo, contact information, and a footer with the PC CADDIE logo and company name.

Mein Handicap: -17.2
 Mein Profil
 Meine Einstellungen
 E-Mail ändern
 Meine Freunde
 Passwort ändern
 Mein Golf
 Meine Turniere/Events/Kurse
 Meine Reservierungen
 Logout

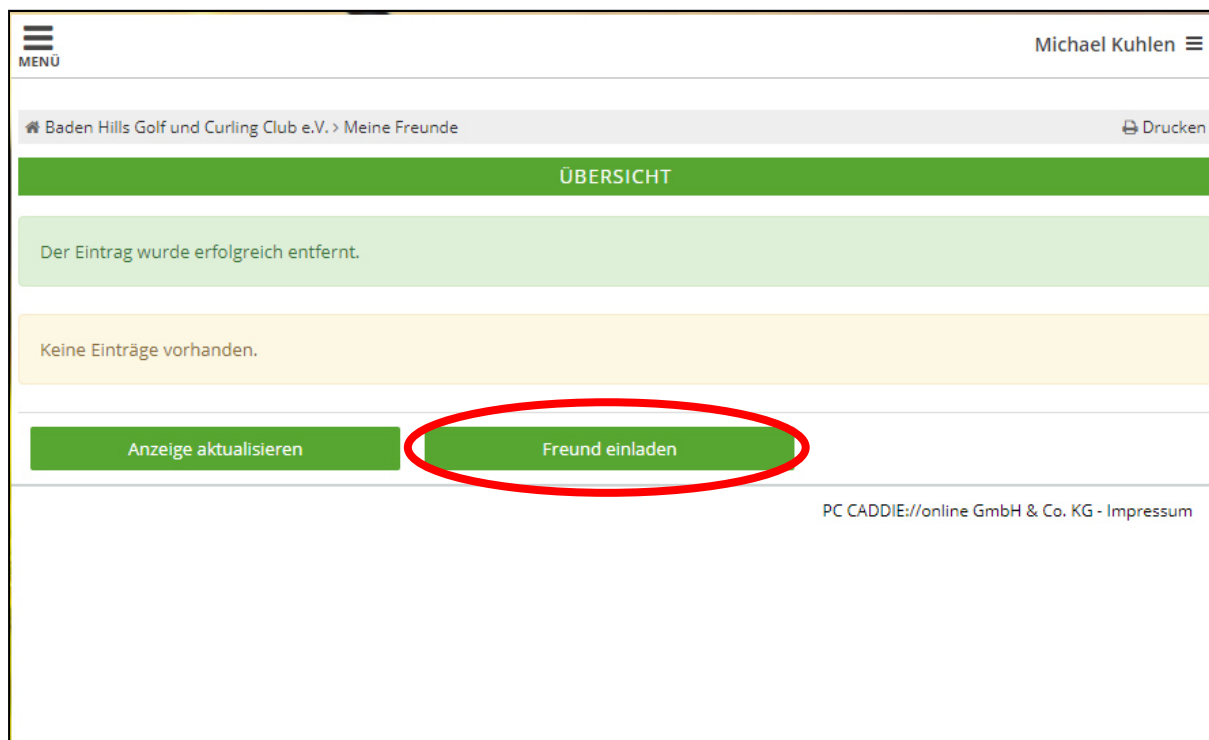
Information
 Straße: Cabot Trail G208
 PLZ: 77836
 Ort: Rheinmünster
 Telefon: 07229 185100
 E-Mail: info@baden-hills.de
 Homepage: www.baden-hills.de

PC CADDIE://online GmbH & Co. KG - Impressum

Freunde hinzufügen und Freundesliste bearbeiten

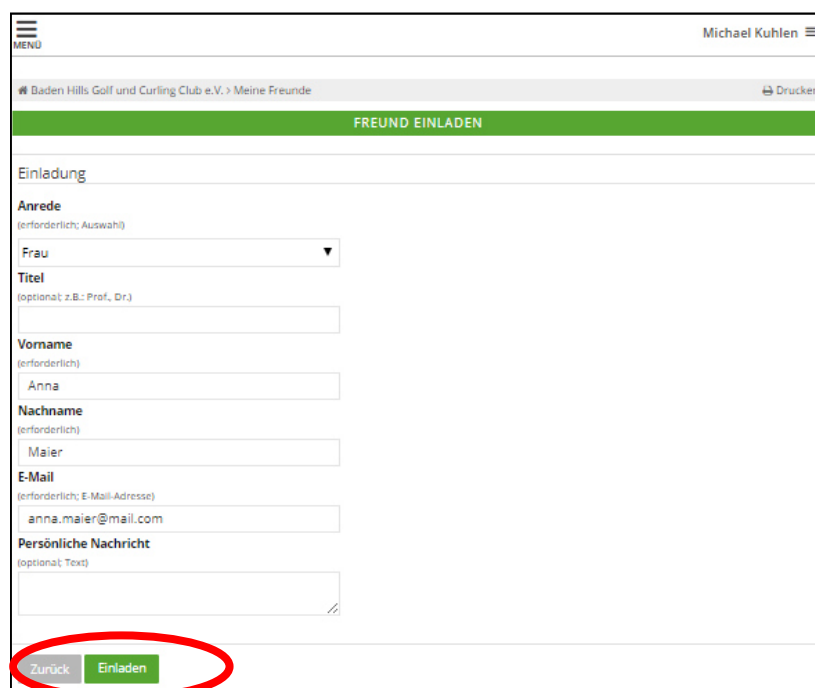
Schritt 5 – Freunde einladen

Als nächstes klicken Sie auf die Schaltfläche „Freund einladen“.



Schritt 6 – Daten ausfüllen

Füllen Sie die Daten entsprechend der Maske aus und klicken Sie anschließend auf „Einladen“.



Freunde hinzufügen und Freundesliste bearbeiten

Schritt 7 – Bestätigung

Der Versand der Mail an Ihren Freund wird nun bestätigt. Sobald dieser den Link anklickt, den er per Mail bekommen hat, können Sie Ihren Freund dazu buchen. Bis zur Bestätigung des Links durch Ihren Freund wird der Status "Einladung offen" angezeigt.

MENÜ



Michael Kuhlen

Baden Hills Golf und Curling Club e.V. > Meine Freunde

Drucken

ÜBERSICHT

Die Einladung wurde an die angegebene Adresse geschickt.

Aktionen	Freund	E-Mail	Mobilnummer
 	Frau Maier, Anna (Einladung offen.)	anna.maier@mail.com	-

Anzeige aktualisieren

Freund einladen

PC CADDIE://online GmbH & Co. KG - Impressum

Schritt 8 – Einladung angenommen

Sobald Ihr Freund die Einladung angenommen hat, sehen Sie dies am Status. Ab sofort können Sie diese Person einfach zu Ihrem Flight mit einem Klick dazu buchen. Sie brauchen die Schritte 1-8 nur einmal durchlaufen. Ihr Freund bleibt jetzt dauerhaft in der Liste bestehen.

PC CADDIE
1.2.0/online

Max Mustermann

HOME

STARTZEIT BUCHEN

TURNIERKALENDER

TURNIER STARTLISTEN

TURNIER ERGEBNISLISTEN

SUPPORT & KONTAKT

Golfanlage Gerhalm > Meine Freunde

Drucken

ÜBERSICHT

Nr.	Freund	Aktionen
01/01	Herr Mustermann, Maximilian (Einladung angenommen.)	  

Anzeige aktualisieren

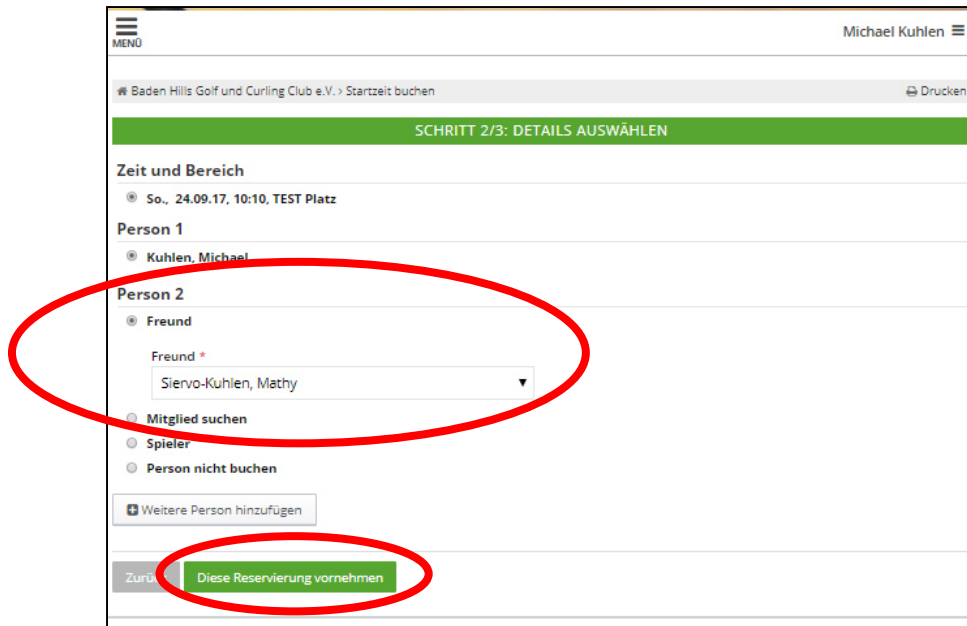
Freund einladen

Freund hinzufügen (Nur mit Ausweis)

Freunde hinzufügen und Freundesliste bearbeiten

Schritt 9 – Freund hinzubuchen

(1) Klicken Sie auf "STARTZEIT BUCHEN". (2) Klicken Sie auf den Button neben "Typ: Freund". (3) Klicken Sie auf "bitte auswählen". (4) Suchen Sie Ihren Freund und klicken Sie den Namen an. (5) Klicken Sie auf "Diese Reservierung vornehmen". Fertig.



MENU Michael Kuhlen

Baden Hills Golf und Curling Club e.V. > Startzeit buchen Drucken

SCHRITT 2/3: DETAILS AUSWÄHLEN

Zeit und Bereich

So., 24.09.17, 10:10, TEST Platz

Person 1

Kuhlen, Michael

Person 2

Freund

Freund *

Siervo-Kuhlen, Mathy

Mitglied suchen

Spieler

Person nicht buchen

Weitere Person hinzufügen

Zurück Diese Reservierung vornehmen